

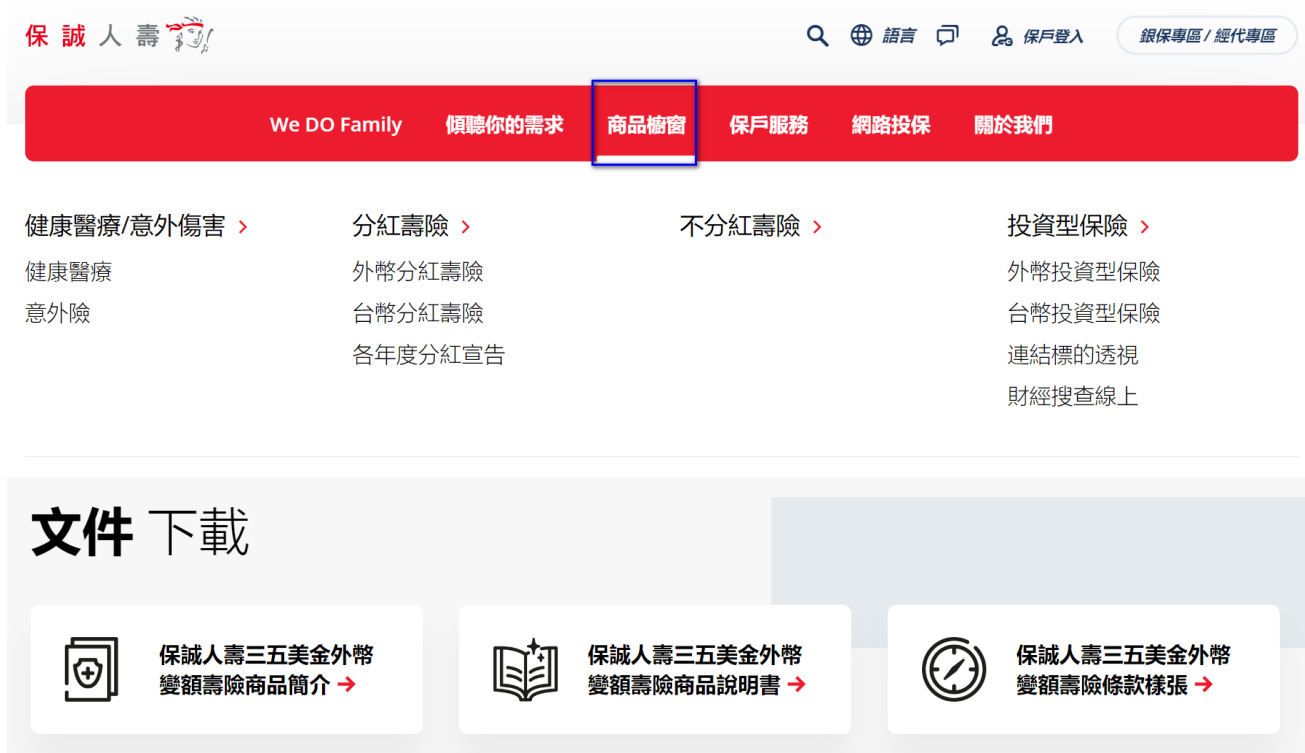
保誠人壽友善閱讀操作說明


為幫助您方便閱讀電子檔文件，提供您(1)字體放大及(2)文件朗讀之操作說明，您可透過以下操作選擇適合之閱讀方式瀏覽電子檔文件。

【電子檔文件路徑】

保誠人壽企網(<https://www.pcalife.com.tw/>) > 商品櫥窗 > 點選欲瀏覽之商品 > 文件下載 > 點選欲瀏覽之電子檔文件

(以下操作說明以商品說明書之電子檔文件為例)



保誠人壽 

🔍 語言 🗺️ 保戶登入 銀保專區 / 經代專區

We DO Family 傾聽你的需求 **商品櫥窗** 保戶服務 網路投保 關於我們

健康醫療/意外傷害 > 分紅壽險 > 不分紅壽險 > 投資型保險 >


健康醫療 外幣分紅壽險 外幣投資型保險


意外險 台幣分紅壽險 台幣投資型保險


各年度分紅宣告 連結標的透視

財經搜查線上

文件下載

 保誠人壽三五美金外幣變額壽險商品簡介 →

 保誠人壽三五美金外幣變額壽險商品說明書 →

 保誠人壽三五美金外幣變額壽險條款樣張 →

【字體放大操作步驟】

一、以瀏覽器開啟電子檔文件：

(建議以「Microsoft Edge」開啟可同時使用朗讀功能，以下瀏覽器皆以「Microsoft Edge」開啟電子檔文件為例)

點選畫面上方「+」放大按鍵，如下圖所示：



二、以 Adobe Acrobat Reader 開啟電子檔文件：

可使用 ① 點取「+」號或 ② 輸入百分比數字調整放大至字體適合閱讀為止。



【文件朗讀操作步驟】

一、以瀏覽器開啟電子檔文件：

點選上方指令列上之『大聲朗讀』按鍵，如下圖所示：



二、以 Adobe Acrobat Reader 開啟電子檔文件：

點選上方指令列上之『**1** 檢視 > **2** 朗讀 > **3** 啟用朗讀』按鍵，如下圖所示：



再次點選上方指令列上之『 1 檢視 > 2 朗讀 > 3 僅朗讀此頁/朗讀至文件末尾』按鍵，如下圖所示：

尾』按鍵，如下圖所示：

